



# ClaroRead Plus Talsyntes

## Anpassa Verktögsraden


### Verktögsraden

Du kan själv bestämma vilka verktögsknappar som ska visas.

Du kan även bestämma om verktögsraden ska vara låst eller flyttbar.

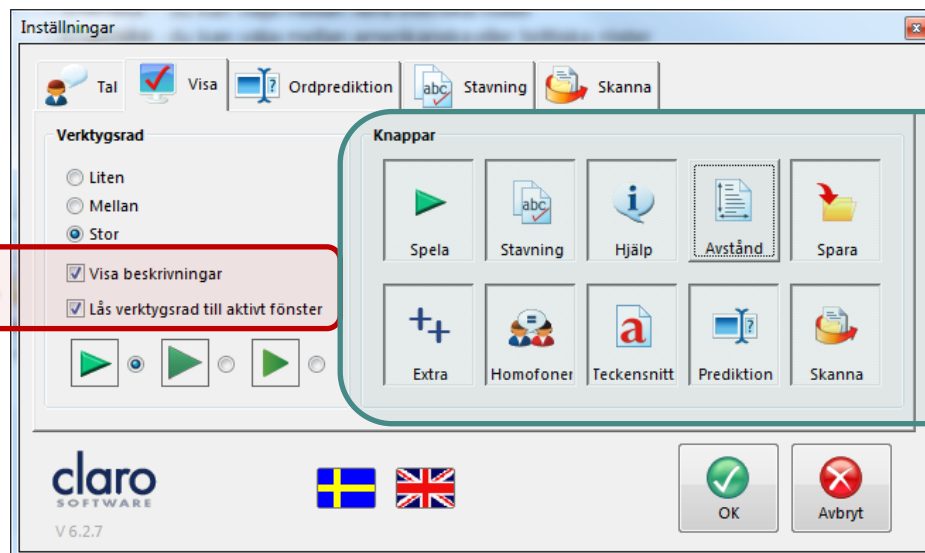
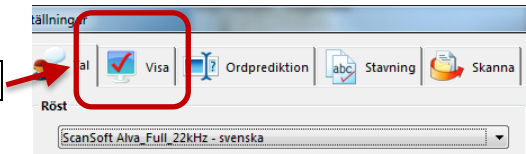


1. Klicka på



2. Sen på

Visa



### Låst eller flyttbar verktögsrad

#### ☒ Lås verktögsrad till aktivt fönster

När kryssrutan är markerad låser sig verktögsraden till det program som för tillfället är aktivt, t.ex. Internet eller Word. Det låser sig alltid till det övre högra hörnet.

#### ☐ Lås verktögsrad till aktivt fönster (Avmarkera)

Genom att avmarkera rutan kan du få verktögsraden flyttbar. Verktögsraden blir då "flytande" och du kan själv flytta runt den och placera den var du vill.

### Verktögsknappar

Du kan själv bestämma vilka verktögsknappar som ska visas i verktögsraden.

**Lägg till en knapp i verktögsraden** - Klicka på den så att den ser "nedtryckt" ut.

**Ta bort en knapp i verktögsraden** - Klicka på den så att den ser "upphöjd" ut.